



СТАРАЕТСЯ ДЛЯ МЕНЯ

Каталог ноутбуков



XPS 15

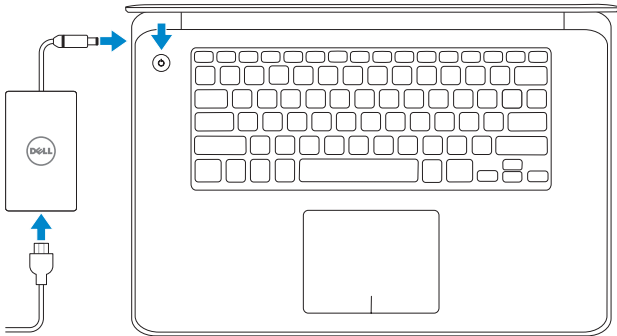
Quick Start Guide

Skrócona instrukcja uruchomienia
Краткое руководство по началу работы
Hızlı Başlangıç Kılavuzu
מדריך התחלה מהירה



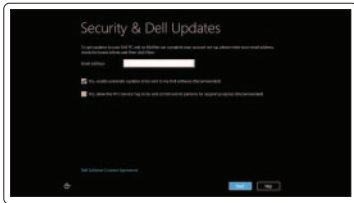
1 Connect the power adapter and press the power button

Podłącz zasilacz i naciśnij przycisk zasilania
Подключите адаптер источника питания и нажмите на кнопку питания
Güç adaptörünü takıp güç düğmesine basın
חבר את מתאם החשמל ולחץ על לחצן ההפעלה



2 Complete Windows setup

Skonfiguruj system Windows | Завершите установку Windows
Windows kurulumunu tamamlayın | Windows של ההתקנה



Enable security
Włącz zabezpieczenia
Включите средства защиты
Güvenliği etkinleştirin
הפעל אבטחה

3 Explore resources

Zapoznaj się z zasobami | Изучите возможности
Kaynakları araştır | בדוק משאבים



Help and Tips
Pomoc i porady
Справочная информация и подсказки
Yardım ve İpuçları | עזרה ועצות



My Dell
Mój Dell | Мой компьютер Dell
Dell Bilgisayarım | Dell שלי



Dell Shop
Sklep Dell | Магазин Dell
Dell Mağazası | Dell Shop

Shortcut Keys

Skróty klawiaturowe | Сочетание клавиш
Kısayol Tuşları | מקשי קיצור



Mute audio
Wyciszenie dźwięku | Отключить звук
Sesi kapat | השתק הצלילים



Decrease volume
Zmniejszenie głośności | Уменьшение громкости
Ses seviyesini düşür | החלש את עוצמת הקול



Increase volume
Zwiększenie głośności | Увеличение громкости
Ses seviyesini artır | הגבר את עוצמת הקול



Play previous track/chapter
Poprzedni utwór/rozdział
Воспроизведение предыдущей дорожки или главы
Önceki parçayı/bölümü oynat
הפעל את הרצועה/הפרק הקודמים



Play/Pause
Odtwarzanie/Wstrzymanie | Воспроизведение/Пауза
Oynat/Duraklat | הפעל/השהה



Play next track/chapter
Następny utwór/rozdział
Воспроизведение следующей дорожки или главы
Sonraki parçayı/bölümü oynat | הפעל את הרצועה/הפרק הבאים



Switch to external display
Przełączenie na wyświetlacz zewnętrzny
Переключение на внешний дисплей
Harici ekrana geçiş yap | עבור אל צג חיצוני



Open Search charm
Panel Wyszukiwanie | Открытие чудо-кнопки и выбор «поиска»
Ara tilsimini aç | פתח את צ'ארם החיפוש



Toggle keyboard backlight
Przełączenie podświetlenia klawiatury
Переключение подсветки клавиатуры
Klavye arka ışığını değiştir
הפעל/השבת תאורה אחורית של המקלדת



Decrease brightness
Zmniejszenie jasności | Уменьшение яркости
Parlaklığı düşür | הפחת את רמת הבהירות



Increase brightness
Zwiększenie jasności | Увеличение яркости
Parlaklığı artır | הגבר את רמת הבהירות



Turn off/on wireless
Włączenie/wyłączenie sieci bezprzewodowej
Включение или выключение беспроводной сети
Kablosuz özelliğini aç/kapa
הפעל/השבת פעילות אלחוטית



Toggle Fn-key lock
Przełączenie klawisza Fn
Блокировка функциональной клавиши
Fn tuşu kilidini tak | Fn מחף מצב נעילת מקש

NOTE: For more information, see *Specifications* at dell.com/support.

UWAGA: Aby uzyskać więcej informacji, zobacz *Dane techniczne* na stronie dell.com/support.

ПРИМЕЧАНИЕ: Более подробную информацию см. в *спецификации* на сайте dell.com/support.

NOT: Daha fazla bilgi için bkz. dell.com/support, *Spesifikasyonlar*.

הערה: לקבלת מידע נוסף, ראה *Specifications* (מפרט) באתר dell.com/support.

Contact Dell
Kontakt z firmą Dell | Обратитесь в компанию Dell
Dell'e başvurun | פנה אל Dell

Product support
Pomoc techniczna | Техническая поддержка
Ürün desteği | תמיכה במוצר

Regulatory and safety
Przepisy i bezpieczeństwo
Нормативные требования и безопасность
Mevzuat ve güvenlik | תקנות ובטיחות

Computer model
Model komputera | Модель компьютера
Bilgisayar modeli | דגם מחשב

Regulatory model and type
Model i typ wg normy
Модель и тип соответствия нормативным требования
Yasal model ve tür
דגם וסוג תקינה

dell.com/contactdell

dell.com/support

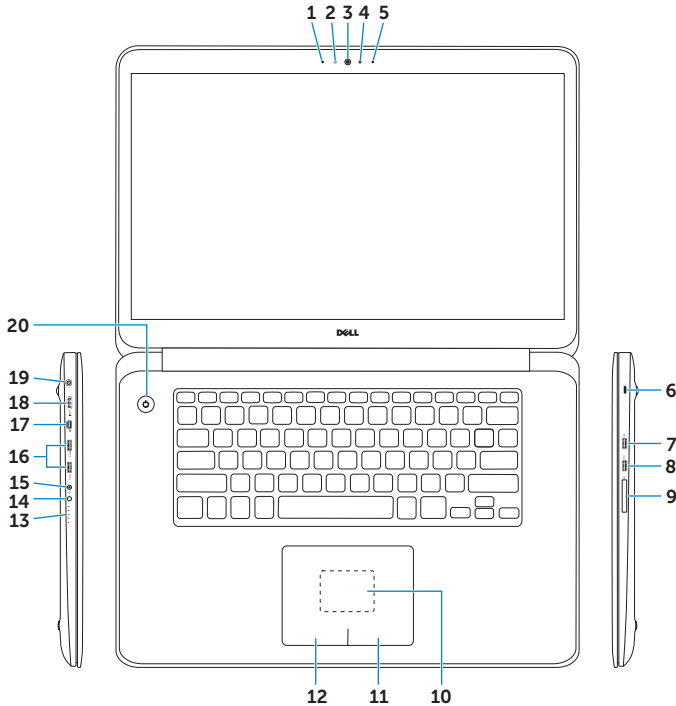
dell.com/regulatory_compliance

XPS 9530

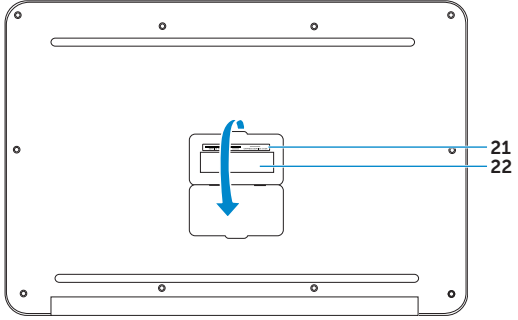
P31F
P31F001

Features

Funkcje | Особенности | Özellikler | תכונות



- | | |
|---------------------------------|---------------------------------------|
| 1. Left microphone | 13. Battery-charge status lights (5) |
| 2. Ambient-light sensor | 14. Battery-charge status button |
| 3. Camera | 15. Headset port |
| 4. Camera-status light | 16. USB 3.0 ports with PowerShare (2) |
| 5. Right microphone | 17. Mini DisplayPort |
| 6. Security-cable slot | 18. HDMI port |
| 7. USB 2.0 port with PowerShare | 19. Power-adapter port |
| 8. USB 3.0 port with PowerShare | 20. Power button |
| 9. Media-card reader | 21. Service Tag label |
| 10. NFC-sensor area | 22. Regulatory labels |
| 11. Right-click area | |
| 12. Left-click area | |



- | | |
|--|--|
| 1. Mikrofon lewy | 13. Lampki stanu akumulatora (5) |
| 2. Czujnik natężenia światła otoczenia | 14. Przycisk stanu akumulatora |
| 3. Kamera | 15. Gniazdo zestawu słuchawkowego |
| 4. Lampka stanu kamery | 16. Porty USB 3.0 z funkcją PowerShare (2) |
| 5. Mikrofon prawy | 17. Złącze Mini-DisplayPort |
| 6. Gniazdo linki antykradzieżowej | 18. Złącze HDMI |
| 7. Port USB 2.0 z funkcją PowerShare | 19. Złącze zasilacza |
| 8. Port USB 3.0 z funkcją PowerShare | 20. Przycisk zasilania |
| 9. Czytnik kart pamięci | 21. Znacznik serwisowy |
| 10. Obszar czujnika NFC | 22. Etykiety znamionowe |
| 11. Prawy obszar dotyku | |
| 12. Lewy obszar dotyku | |

- | | |
|---|--|
| 1. Левый микрофон | 13. Индикаторы состояния заряда аккумулятора (5) |
| 2. Датчик внешнего освещения | 14. Кнопка состояния заряда аккумулятора |
| 3. камера | 15. Порт для наушников |
| 4. Индикатор состояния камеры | 16. Порт USB 3.0 с поддержкой функции PowerShare (2) |
| 5. Правый микрофон | 17. Мини-DisplayPort |
| 6. Гнездо защитного кабеля | 18. Порт HDMI |
| 7. Разъем USB 2.0 с поддержкой функции PowerShare | 19. Порт адаптера питания |
| 8. Разъем USB 3.0 с поддержкой функции PowerShare | 20. Кнопка питания |
| 9. Устройство чтения карт памяти | 21. Сервисный код |
| 10. область датчика NFC | 22. Обязательная маркировка |
| 11. Область щелчка правой кнопкой мыши | |
| 12. Область щелчка левой кнопкой мыши | |

- | | |
|---|--|
| 1. Sol mikrofon | 12. Sol tıklatma alanı |
| 2. Ortam ışığı sensörü | 13. Pil şarj durumu ışıkları (5) |
| 3. Kamera | 14. Pil şarj durumu düğmesi |
| 4. Kamera durum ışığı | 15. Mikrofonlu kulaklık bağlantı noktası |
| 5. Sağ mikrofon | 16. PowerShare (2) ile birlikte USB 3.0 bağlantı noktaları |
| 6. Güvenlik kablosu yuvası | 17. Mini DisplayPort |
| 7. PowerShare ile birlikte USB 2.0 bağlantı noktası | 18. HDMI bağlantı noktası |
| 8. PowerShare ile birlikte USB 3.0 bağlantı noktası | 19. Güç adaptörü bağlantı noktası |
| 9. Ortam kartı okuyucu | 20. Güç düğmesi |
| 10. NFC-sensör alanı | 21. Service Tag etiketi (Servis Etiketi) |
| 11. Sağ tıklatma alanı | 22. Yasal etiketler |

- | | |
|--------------------------------|--------------------------------------|
| 1. מיקרופון שמאלי | 13. נוריות מצב של טעינת הסוללה (5) |
| 2. חיישן תאורת סביבה | 14. לחצן מצב של טעינת הסוללה |
| 3. מצלמה | 15. יציאת אוזניים |
| 4. נורית מצב מצלמה | 16. יציאות USB 3.0 עם PowerShare (2) |
| 5. מיקרופון ימני | 17. Mini DisplayPort |
| 6. חריץ כבל אבטחה | 18. יציאת HDMI |
| 7. יציאת USB 2.0 עם PowerShare | 19. יציאת מתאם לספק כוח |
| 8. יציאת USB 3.0 עם PowerShare | 20. לחצן הפעלה |
| 9. קורא כרטיסי מדיה | 21. תווית תג שירות |
| 10. אזור חיישן NFC | 22. תוויות תקינה |
| 11. אזור לחיצה ימנית | |
| 12. אזור לחיצה שמאלית | |



Обратите внимание!



Сумки для ноутбуков



Подставки для
ноутбуков



Наклейки для
ноутбуков



Аккумуляторы для
ноутбуков



Блоки питания,
зарядные устройства
для ноутбуков



Автоадаптеры